

Web 出願システムの利用方法（画像はスマホ版）

Web 出願サイト申し込み手順

- 1** パソコン・スマートフォン・タブレットから申し込み <左の二次元コードまたは本校 HP からアクセス>
2023 年 11 月 1 日 AM9:00 からご利用頂けますが、試験により申し込み期間が異なります。
募集要項をご確認ください。
※受験票印刷には、プリンタまたはコンビニエンスストア印刷をご利用頂く必要があります。
<出願申込サイトはこちら>
<https://lsg.grapecity.com/mito-keimei/app>

- 2** 初めての方は志願者情報（メールアドレスやパスワード）のアカウントを作成

水戸啓明高等学校
メールアドレス
パスワード
パスワードを忘れた場合
ログイン
初めての方はここ
規約:「推薦環境」をご確認の上、ご
利用ください。お問合せ
水戸啓明高等学校からのお知らせ
出願サイトのご利用方法
※迷惑メール対策をされている場合は
@contact.grapecity.com からの受信許可
設定をする
※パスワードは 8 文字以上で英数字を含めた
ものを設定

- 3** 受験する試験を選択し、必要事項を入力の上申込手続き

ホーム
※双子等の追加・基本情報の修正は左上の【メニュー】より行ってください。
水戸啓明高等学校
押す
オープンスクール申込
ドリカム・出願
同意書ダウンロード
よくある質問 | お問合せ
特権法に基づく表示

- 4** 申込結果を確認→支払い方法を選択して「支払へ」進む

出願申込結果
出願申込が完了⇒「お支払い」をタップ（無料の場合も必須）
出願内容に訂正がある場合⇒【編集】をタップして訂正
出願申込番号: 220804000008 申込日:
試験名: 学業特待推薦入学試験
試験日時: ●●●●/●●/●●
印刷開始日時: ●●●●/●●/●●
印刷終了日時: ●●●●/●●/●●
支払開始日時: ●●●●/●●/●●
支払終了日時: ●●●●/●●/●●
状態: 未払
編集 申込確認
新規申込手続き お支払い
支払方法
※フォームにご記入いただいた内容は、SSLにより暗号化して送信
クレジットカード(600 円)
1 決済額: 2,000,000 円
コンビニ (セブンイレブン以外) (440 円)
1 決済額: 299,999 円
1 決済額: 299,999 円
1 決済額: 999,999 円
合計(1件): 20,600 円
受験料: 20,000 円
事務手数料: 600 円
戻る 支払へ

- 5** これで申込完了

出願申込履歴
① 注意事項
申込みのテスト名が表示されます。
新しく申し込みをする場合は、下記の「新規申込」をクリック。
出願申込番号: 220804000008 申込日:
試験名: 学業特待推薦入学試験
試験日時: ●●●●/●●/●●
印刷開始日時: ●●●●/●●/●●
印刷終了日時: ●●●●/●●/●●
状態: 支払済
印刷物を表示できない場合はこちらから
詳細 申込確認
印刷 | お問合せ

受験票印刷日がくるとここに「受験票印刷」のボタンがでて印刷できるようになる。

- 6** 受験票印刷開始日時
(A4 版の 1/4 サイズで印字)
・推薦入試 2023 年 12 月 18 日 9:00
・一般入試 (前期) 2023 年 12 月 18 日 9:00
・(追加・再) 2024 年 1 月 16 日 15:00
・一般入試 (後期) 2024 年 1 月 29 日 15:00
※コンビニエンスストアでの印刷方法は出願サイト下部の【よくある質問】を参照

当日持参
この用紙を印刷して余白を切り

押すとコンビニ印刷・プリンター印刷の選択画面が出る※iPhone の場合
(事前にコンビニアプリをダウンロードする必要あり)

例: セブンイレブンで印刷の場合

例: セブンイレブンで印刷の場合
BBJXEQ5Z
コンビニでこの番号をコピー機に入力して印刷

- 7** 合格発表
各中学校長あてに合格通知を送付します。

※なお、お電話・メールでのお問合せには応じられませんので、ご了承ください。

※システムに関する操作などのお問い合わせは、ログイン画面下の【お問合せ】ボタンよりご連絡下さい。

問い合わせ先: グレープシティ株式会社

<出願に関するお問合せ先>水戸啓明高等学校 TEL:029-243-9680

スマートフォンによる出願マニュアル<水戸啓明高等学校>

その1 水戸啓明高校に初めてログオンする方

下記二次元コード(募集要項にも掲載)を読み取り、アカウントを登録。
(オープンスクール・ドリカムチャレンジテストにてアカウント登録が済んでいる方は、この登録は必要ありません。

その2へ進んで下さい。)



1 水戸啓明高等学校

メールアドレス

パスワード

パスワードを忘れた場合はこちらへ

ログオン

初めての方はこちら

※「利用規約」「推奨環境」をご確認の上、ご利用ください。
※よくある質問・お問合せ

🔔 水戸啓明高校からのお知らせ ▼

押す

2 rapecity.com

登録

メールアドレス登録

「姓」「名」には、保護者情報を入力しないでください。受験票に記載される氏名になります。

姓

名

生年 月 日

メールアドレス

パスワード

パスワード (再確認)

送信

姓名と生年月日は受験生のものを入力

押す

※メールアドレスは、スマホのキャリアメール(特にドコモ)の場合、セキュリティの関係で本登録のメールが迷惑メールに分類され届かない場合があります。Gメール等を利用すると便利です。

入力したメールアドレスに、以下のよう
なメールが届く



3の度は、仮登録をしていただきましてありがとうございます。

仮登録が完了しましたので、下記【本登録完了専用のURL】をクリックして本登録をおこなってください。
本登録が完了していない状態では、各種申し込み処理をおこなうことができないのでご注意ください。

水戸啓明高等学校
ログインメールアドレス：

【本登録完了専用のURI】

<https://lsg.grapecity.com/mito-keimei/MApp/Account/ConfirmEmail?userId=647815&code=O3ejWANQD3TMdzMuCjdoxB6Ui7hBWO6Q4WPod.JzEvOBW4qwk9vRTfh2v8WMoXk>

押す

4 lsg.grapecity.com

登録完了

★★★★★@★★★★★ 登録が完了しました。

ログインへ

ここから出願サイトへ行きます



出願の仕方は**その2**へ

その2 アカウント登録済みの方
右記二次元コード（募集要項にも掲載）を
読み取り、ログオン



1 lsg.grapecity.com

出願申込履歴

① 注意事項

申込済みのテスト名が表示されます。
新しく申し込みをする場合は、下記の＜新規申込手
続き＞をクリック。

出願申込履歴情報はありません

新規申込手続きを始めてください

ココを押す

新規申込手続き

2 試験選択

志願者：
生年月日：

入試区分

入試区分を選択してください

入試区分を選択して
ください

ドリカムチャレンジ

学業特待推薦

特技推薦・一般推薦

一般前期

一般後期・ステップ
アップ

ココから選択

ああ lsg.grapecity.com

3 lsg.grapecity.com

*「」が付いている試験はパスワードが必要です。

試験名	一般入学試験（前期）	✓
入試区分	一般前期	
試験日時		
試験名	一般入学試験（前期）－水戸英 宏中用	○
入試区分	一般前期	
試験日時		
試験名	一般入学試験（前期）－追加（ 月1日以降出願者）	○
入試区分	一般前期	
試験日時		
試験名	一般入学試験（前期）－再受験 （学業特待・一般推薦受験者）	○
入試区分	一般前期	
試験日時		

※選択した入試によって表示内容は異なる

選択肢がある場合は一つ選択

押す

次へ

4 lsg.grapecity.com

志願者情報入力

必須 志願区分
いずれか選択してください

必須 学科
いずれか選択してください

必須 志願者氏名（漢字） 姓：
名：
編集

必須 略字使用 ○ あり ✓ なし

必須 志願者フリガナ 姓：
名：
フリガナ

必須 性別 ○ 男 ✓ 女

必須 生年月日

必要事項を入力

次へ

4の続き

郵便番号 住所検索
半角数字：ハイフンなし7桁

都道府県 茨城県

市区町村 市区町村のみ

町名・番地 町名・番地まで

建物名・部屋番号 マンション・アパート名、部屋番号まで

必須 電話番号 半角数字：ハイフンなし

必須 卒業生・兄弟・姉妹優遇制度について
いずれか選択してください。優遇制度の該当者は必ず「該当」を選択してください

押す

次へ

水戸啓明の優遇制度対象者は「該当」を選択し、必要事項を記入

5

保護者情報入力

必須 保護者氏名（漢字） 姓：
名：
漢字

必須 保護者フリガナ 姓：
名：
フリガナ

押す

次へ

必要事項を入力

6

出願申込結果

出願申込が完了⇒【お支払い】をタップ（無料の場合も必須）
出願内容に訂正がある場合⇒【編集】をタップして訂正

出願申込番号：211013000591 申込日：

試験名：一般入学試験（前期）

試験日時：●●●●/●●/●●

印刷開始日時：●●●●/●●/●●

印刷終了日時：●●●●/●●/●●

支払開始日時：●●●●/●●/●●

支払終了日時：●●●●/●●/●●

状態：未払

①内容確認

②※

編集 申込確認書

③押す

新規申込手続き お支払い

7

支払

①注意事項
この内容でよろしければ、＜次へ＞をクリック。

✓

出願申込番号：211013000591 申込日：

試験名：一般入学試験（前期）

支払開始日時：●●●●/●●/●●

支払終了日時：●●●●/●●/●●

試験日時：●●●●/●●/●●

状態：未払

よくある質問 | お問い合わせ
特商法に基づく表示
© GrapeCity inc. All Rights Reserved.

押す

次へ


内容確認

※この時点で内容確認メールが届く予定ですが、通信の関係上遅延があります。その場合は「申込確認書」を開いても入力内容が確認できます。訂正がある場合は「編集」から訂正。訂正がなければ「お支払い」へ。


8 lsg.grapecity.com 20,000

支払方法


*フォームにご記入いただいた内容は、SSLにより暗号化して送信されます。

☒ クレジットカード(600 円) 


1 決済最大額:2,000,000 円)

☐ コンビニ (セブ*ンイレブ*ン以外) (440 円) 

1 決済最大額:299,999 円)

☐ コンビニ (セブ*ンイレブ*ン) (440 円) 

1 決済最大額:299,999 円)

☐ ペイジー(440 円) 

1 決済最大額:999,999 円)

合計(1件): 20,600 円

受験料: 20,000 円

事務手数料: 600 円

戻る 支払へ

押す

クレジットカード払いの場合

9 fep.sps-system.com

クレジットでのお支払い

利用可能なクレジットカード

VISA MasterCard JCB AMERICAN EXPRESS Diners Club International

VISA、マスターカード、JCB、アメックス、ダイナースクラブ

カード番号

有効期限 月 / 年

カード番号はハイフンなしで入力してください。

セキュリティコード

セキュリティコードを入力してください。

必要事項を入力

コンビニ払いの場合 (例：セブンイレブン)

9 fep.sps-system.com

コンビニでのお支払い

氏名

email ★★★★★@★★★★★

email(確認用) ★★★★★@★★★★★

電話番号 ★★★★★★★★

お支払い先コンビニの選択

セブンイレブン 

押す

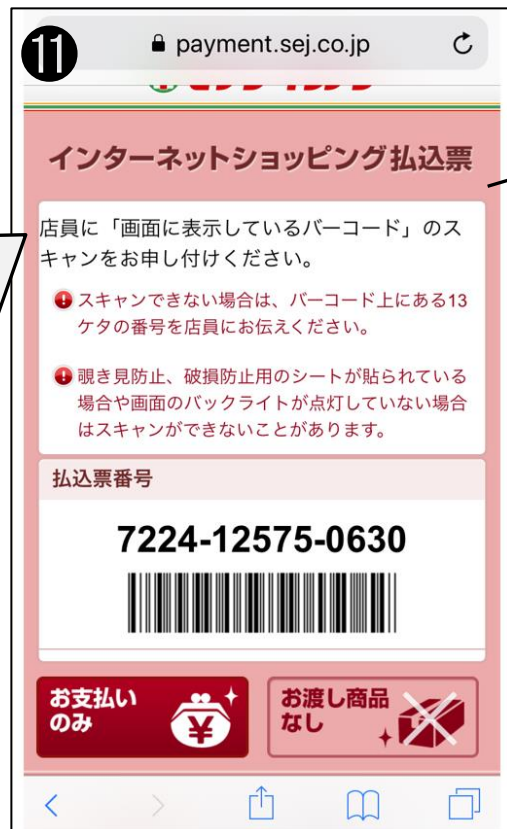
次へ

必要事項を入力(※氏名は保護者・受験生どちらでも可)

コンビニ払いの場合（続き）



「払込票を開く」と下の画面が出るのでスクリーンショットしておくと、支払い時に便利。同様の内容のメールも届くのでスクショできなくても大丈夫。



※この画面でスクショしておくと便利

支払い期限までにコンビニで提示して支払い。
支払い完了メールが届きます。

※注意
受験票印刷について
出願期限が終了しないと、
印刷開始になりません。
印刷開始日をお待ち下さい。

12 出願申込履歴

① 注意事項
申込済みのテスト名が表示されます。
新しく申し込みをする場合は、下記の＜新規申込手続き＞をクリック。

出願申込番号：220804000008 申込日：

試験名： 学業特待推薦入学試験

試験日時： ●●●●/●●/●●

印刷開始日時： ●●●●/●●/●●

印刷終了日時： ●●●●/●●/●●

状態： 支払済

印刷物を表示できない場合はこちらから

詳細 申込確認書 質問 | お問い合わせ

受験票印刷日がくるとここに「**受験票印刷へ**」の表示がでて印刷できるようになる。

申込履歴を開いた時、
「**支払済**」なら申込完了

13 受験票印刷開始日時
(A4 版の 1/4 サイズで印字)

- ・推薦入試 2023 年 12 月 18 日 9:00
- ・一般入試 (前期) 2023 年 12 月 18 日 9:00
- ・ (追加・再) 2024 年 1 月 16 日 15:00
- ・一般入試 (後期) 2024 年 1 月 29 日 15:00

※コンビニエンスストアでの印刷方法は出願サイト下部の【よくある質問】を参照

この用紙を印刷して余白を切り**当日持参**

押すとコンビニ印刷・プリンター印刷の選択画面が出る※iPhone の場合
(事前にコンビニアプリをダウンロードする必要あり)

例：セブンイレブンで印刷の場合

AirDrop. 近くの人と簡単に共有できます。
iOSではコントロールセンターから、MacではFinderからAirDropをオンにすると、近くの人の名前がここに表示されます。あとはタップして共有できます。

Zoomにコピー

Bluetoothでコピー

ブックにコピー

ロイロノリにコピー

コピー

ファイルに保存

プリント

リーディングリストに追加

キャンセル

ホーム プリント設定 登録

受検票_220804000008.pdf

プリント料金

用紙サイズ 普通紙 A4

セブンイレブンでプリント
プリント手順はこちら

*有効期限が切れたファイルは自動で削除されます。

プリント予約番号 **BBJXEQ5Z**

受付票 22/06/04 23:59
※印刷時に選択

コンビニでこの番号をコピー機に入力して印刷